

ENT, Pronote & Téléservices

Cité scolaire F. FABRE

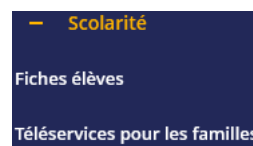
Collège des Ecrivains Combattants

Mesdames et Messieurs les parents d'élèves,

La Cité scolaire Ferdinand FABRE et le Collège des Ecrivains Combattants mettent à disposition des parents et des élèves un **système d'information et de communication** qui offre un accès simple et sécurisé à de nombreux services :

- Cahier de texte et activités mises en lignes par les enseignants (ENT)
- Communication avec les enseignants (ENT & Pronote)
- Actualités et informations importantes (ENT & Pronote)
- Fiche élève (adresse, téléphone ...)
- Orientation & affectation (ENT & téléservices)
- Dossiers de bourses (Téléservices)
- Paiement en ligne des factures (Téléservices)
- Résultats scolaires (Pronote)
- Suivi des absences (Pronote)

Accès depuis le menu de l'ENT :



Dans un souci de simplification, l'accès à l'ensemble de ces ressources se fait par l'ENT

<https://ferdinand-fabre-bedarieux.mon-ent-occitanie.fr/>

à l'aide d'un **identifiant unique Educonnect*** qui remplace les anciens comptes ATEN :

- Tutoriel EduConnect ci-joint
- [Cliquer ici pour le tutoriel en vidéo](#)

*** L'identifiant et le mot de passe EduConnect sont valables pour toute la scolarité de votre enfant de la 6^{ème} à la terminale**

Les informations disponibles sur votre espace parent sont différentes de celles disponibles pour votre enfant (accès aux intentions d'orientation, dossier de bourse ...), il est donc **indispensable de vous connecter avec votre compte parent** et non avec celui de votre enfant.

Remarque :


Il est également possible de configurer l'**application mobile PRONOTE** sur une tablette ou un téléphone portable, cependant ce service ne donne pas accès ni à l'ENT, ni aux autres téléservices (bourses ...) :

①

Télécharger l'application sur le store et l'installer


②

Ouvrir Pronote depuis l'ENT pour configurer l'application mobile PRONOTE



③

Cliquer sur le petit Flashcode à droite de votre nom



④ Saisir un code à 4 chiffres

QR Code de configuration de l'application mobile. ✕

Veillez composer un code éphémère pour générer un QR Code de configuration de l'application mobile. Ce code vous sera demandé lors de la configuration sur votre téléphone. Le code doit être composé de quatre caractères, il aura une durée de validité de dix minutes.

Valider

[Afficher le lien d'accès à l'espace mobile.](#)

⑤ Flasher le code qui s'affiche avec votre téléphone

Les secrétariats se tiennent à votre disposition pour toute information complémentaire.
 Bien cordialement,

Le Proviseur